

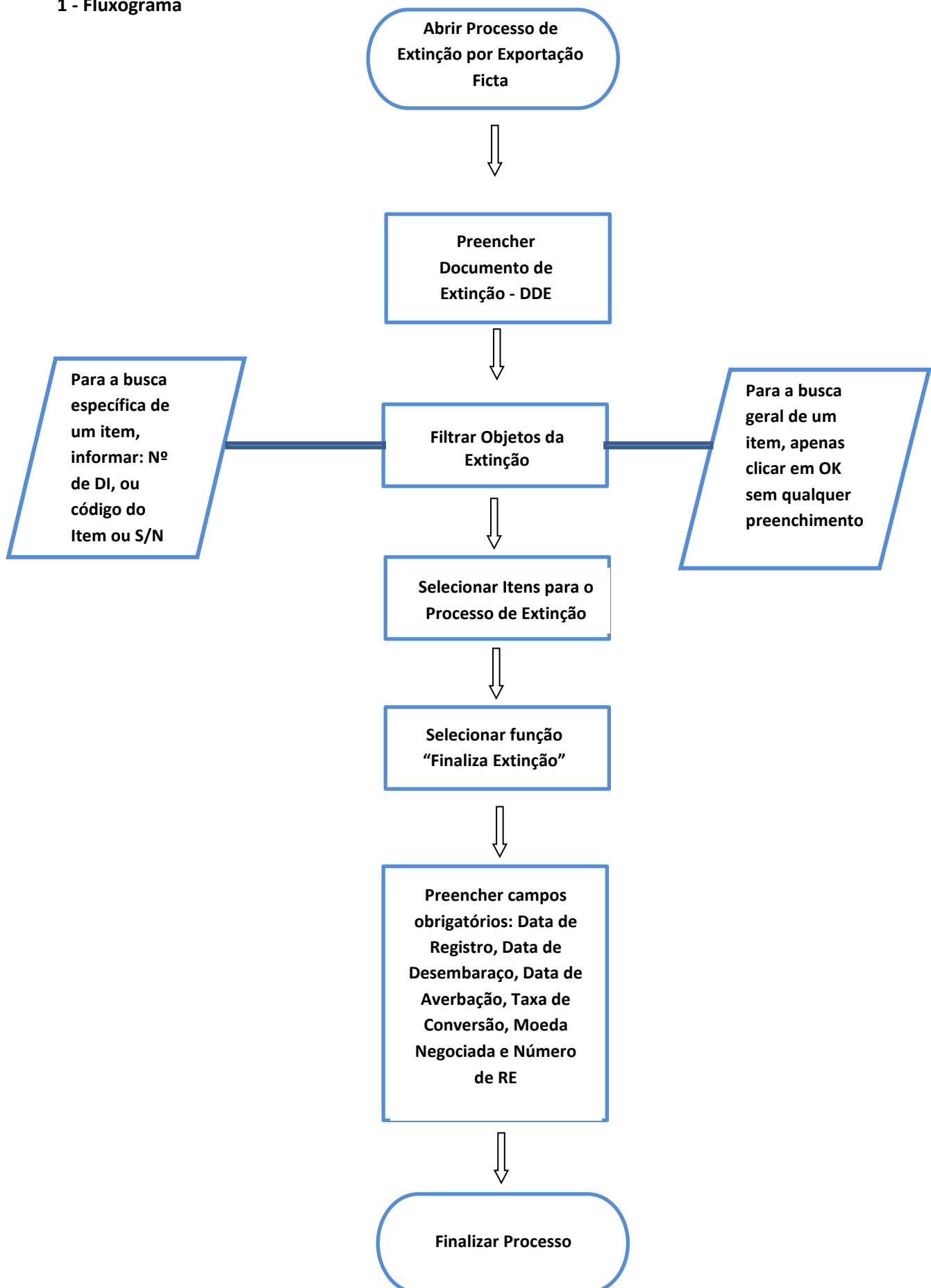
## SCRIPT 009 – Como fazer Extinções por Exportação Ficta

Para que serve? Extinguir o Regime Repetro por Exportação Ficta. ( uma exportação que não saiu do país)

### Índice

1 - Fluxograma .....	2
2 - Abrir Processo de Extinção por Exportação Ficta .....	3
3 – Filtrar Objetos da Extinção .....	4
4 – Selecionar Itens da Extinção.....	5
5 – Finalizar o Processo .....	6

## 1 - Fluxograma

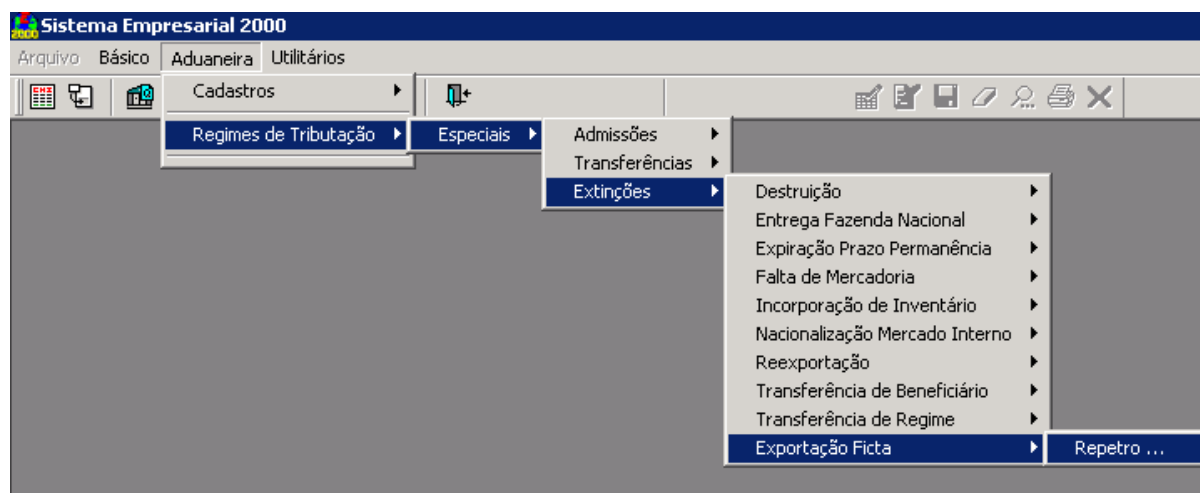



## 2 - Abrir Processo de Extinção por Exportação Ficta

### Como fazer:

Para fazer extinção por EXPORTAÇÃO FICTA, o usuário deve acessar o e2000 e acompanhar os seguintes passos:

Clicar na Aba Aduaneira > Regimes de Tributação > Especiais > Exportação Ficta > Repetro




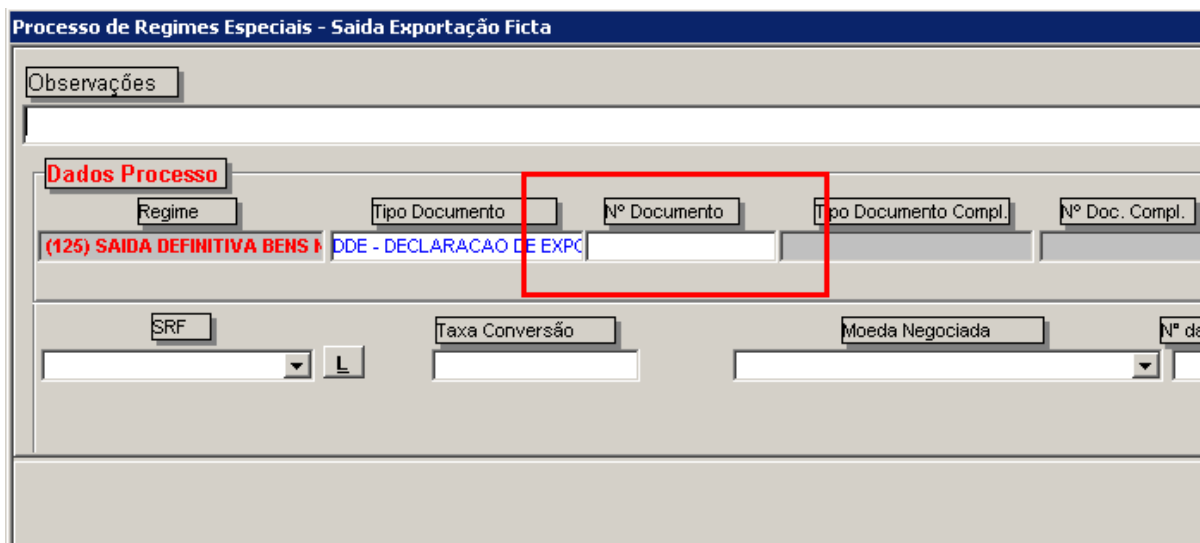
Desta forma, a tela de filtro de processo se abrirá e o atalho “NOVO REGISTRO”  deverá ser clicado.

A tela de filtro de processo apresenta os seguintes campos e opções:

- Empresa:** 42.087.254/0006-43 BAKER - 127
- Cliente:** BAKER (MACAE) - 128
- Processo:** ADMISSÃO TEMPORÁRIA
- Contrato:** 9365 - FOLLOW-UPS
- Natureza:** [Selecione]
- Tipo de Contrato:** [Selecione]
- Regime:** SAIDA DEFINITIVA BENS NACIONAIS
- Data:** De: 00/00/0000 até: 00/00/0000
- Referências:** Começando com: [Campo]
- Cód. Item:** [Campo]
- Processos:** NF/RTM/Início, Atualização (selecionado), Encerramento
- Processos:** Todos, Concluídos, Em Andamento (selecionado), Com exigência
- Pesquisa avançada:** Carregar Filtros, Não Atualizado, Parc. Atual., Atualizado, Contrato: [Campo], TR: [Campo], Situação: [Selecione], Contato: [Selecione], SRF: [Selecione], P.Est.: [Selecione]
- Referências:** [Campo]
- Relatório:** Data de Expiração menor ou igual a: 00/00/0000, Todos, IVT, DI, De: [Campo], Até: [Campo]

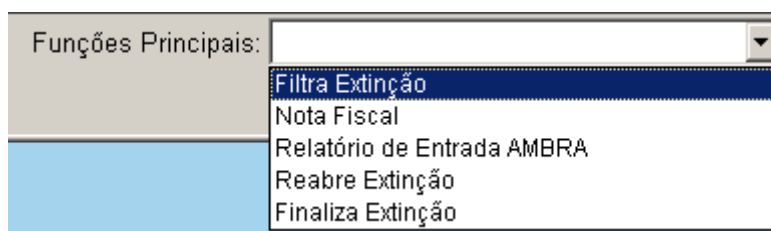
**Obs.:** Caso o cliente queira consultar um processo que já exista, se faz necessário informar o DDE no numero do documento na tela de filtro acima.

Já na tela do processo de Extinção, clicar no botão “SALVAR”  será solicitado o número do documento de extinção, o DDE “DECLARAÇÃO DESPACHO DE EXPORTAÇÃO” (com 11 dígitos - SOMENTE NUMERAÇÃO).



### 3 – Filtrar Objetos da Extinção

A seguir em FUNÇÕES PRINCIPAIS (NA DROPDOWN NO FIM DA PÁGINA) > FILTRA EXTINÇÃO.



Na aba “Filtros” informar os parâmetros de Filtro, como o número de documento da DI, ou SN, ou Código do Item, e depois clicar em filtrar.

\*\*\*Caso o usuário queira um filtro geral de itens, o mesmo poderá passar o filtro sem preencher os campos mencionados. Para concluir a busca clicar em “OK”.

**Filtros**

**Dados Processos**

Tipo Documento ☒ DI ☐ Inv ☐ Almoxarifado

Itens desmembrados ☐ N° do Processo

Ponto de Estoque

**Dados Referencias**

Código do item

Adição  Sub-Adição



Partnumber

N° de Série

Contendo a informação digitada ao lado ☐

Contendo a informação digitada ao lado ☐

Descrição

 Ok  Cancel.

A seguir selecionar os itens objetos de movimentação, através do CTRL + CLIQUE DO MOUSE + BOTÃO DIREITO. Para selecionar mais de um item, marcar o primeiro com CTRL mais CLICK do mouse e o(s) item(ns) seguinte(s) com a tecla SHIFT + CLIQUE DO MOUSE.

**\*\*\*ATENÇÃO , NÃO UTILIZAR ESTA OPÇÃO SEM ACOMPANHAMENTO DO SUPORTE**

Obs.: Existe a opção de **OK TODOS** para selecionar todos os itens, porém a mesma não deve ser usada no dia a dia, pois é uma rotina para extinção em massa e sem volta.

#### 4 – Selecionar Itens da Extinção

Selecionados os itens, o usuário deverá clicar na seta indicativa para baixo e depois no controle OK.

**DI's + Itens**

Itens do Processo

Fatura	Data	Código	Sq/NF	Situação	NCM	Qtd DI	Md.	V. Unitario	Garantia R\$	Total
1	20/02/09	090229229800001014		DESEMB.	90159090	1	220	19.440,00	14.761,31	19440
Serie:		10524697		PartNumber:		10221703		Localização:		
Fabr.:		Ponto:		BAKER (MACAE)		Marca:		Adic.: 1		Subadic: 14
Desc.: ESTABILIZADOR P/COLUNA DE PERFURACAO COM CORPO DE 9.50" E LAMINA DE 12.13" S/N 10524697 (10221703)□□										

**TOTAL DE ITENS:** 5850 **TOTAL DO PROCESSO:** 35.741.258,63

TODOS OK Sair

Fatura	Data	Código	Sq/NF	Situação	NCM	Qtd DI	Md.	V. Unitario	Garantia R\$	Total
1	15/12/08	DM0819965027000002		DESMEM	90158090	1	220	18.029,59	0,00	18029,59
Serie:		12201963		PartNumber:		10091876		Localização:		
Fabr.:		Ponto:		BAKER (MACAE)		Marca:		Adic.:		Subadic:
Desc.: PARTE INTERNA DA FERRAMENTA DE AVALIAÇÃO DE PRESSÃO DE FORMAÇÃO DE POÇOS DE PETRÓLEO 6.75 S/N 1057104										

**TOTAL DE ITENS:** 1 **TOTAL DO PROCESSO:** 18.029,59

SELECT DISTINCT "REFERENCIA"."N\_PROCESSO",  
 "REFERENCIA"."REF\_QUANTIDADE",  
 "REFERENCIA"."REF\_INFORMADO",  
 "REFERENCIA"."REF\_VALOR\_UNITARIO",  
 "REFERENCIA"."REF\_QTD\_ESTAT",

Confirmar as seguintes mensagens de informação: DESEJA CONCLUIR A OPERAÇÃO?

**Atenção!**

Deseja concluir a operação?

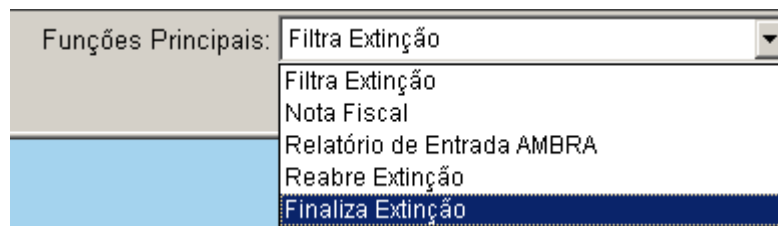
DESEJA VOLTAR PARA O PROCESSO? (sempre seleccionar a tecla YES)

**Atenção!**

Deseja concluir a operação?

## 5 – Finalizar o Processo

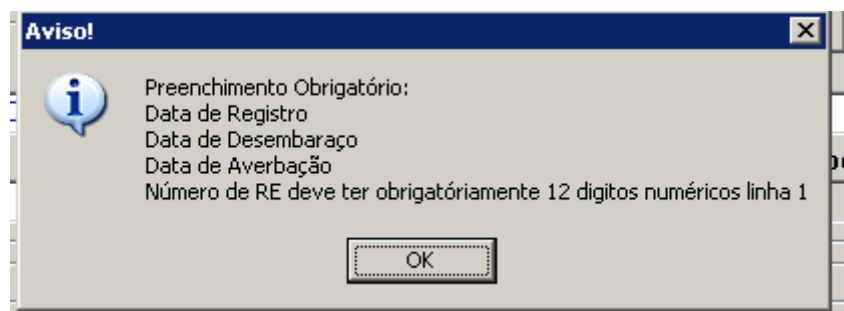
Retornando o processo, para finalizar a operação, o usuário deverá selecionar em Funções Principais a função “FINALIZA EXTINÇÃO”.



Neste momento o sistema fará as críticas quanto à finalização: informar Data de Registro, Data de Desembaraço, Data de Averbação, Taxa de Conversão, Moeda Negociada e Número de RE (com 12 dígitos SOMENTE NUMERAÇÃO).

**Obs 1: AS críticas quanto a Data de Registro, Data de Desembaraço, Data de Averbação são relativos ao DDE**

**Obs 2 : AS críticas Taxa de Conversão, Moeda Negociada são relativos ao RE**



\*\*\* Caso o usuário deseje reabrir o processo clicar na opção reabrir extinções para incluir mais itens caso seja necessário.